

**ANALISIS POSITIONING DENGAN MULTI DIMENSIONAL SCALLING (MDS) DAN ANALISIS FAKTOR
UNTUK PEMETAAN CITY CAR DI MAKASSAR**

Esti Dwi Rinawiyanti, Arbi Hadiyat, Hardi Yanto

Jurusan Teknik Industri, Fakultas Teknik, Universitas Surabaya

estidwi@staff.ubaya.ac.id

ABSTRAK

City car mempunyai permintaan pasar yang cukup tinggi di Makassar. Studi ini dilakukan untuk melakukan pemetaan *city car* di Makassar dengan menggunakan *Multidimensional Scalling* (MDS) dan analisis factor karena masih sedikit studi mengenai *positioning city car* di Makassar. Penelitian ini menggunakan data sekunder dan data primer. Data sekunder diperoleh melalui institusi terkait dan melalui internet, sedangkan data primer dikumpulkan melalui wawancara dengan pemilik dealer mobil di Makassar dan pembagian kuisioner kepada 100 responden konsumen pengguna *city car* di Makassar. Berdasarkan analisa tingkat kepentingan didapatkan tiga variabel yang memperoleh nilai rata-rata tertinggi untuk konsumen pengguna *city car*. Variabel tersebut yaitu keamanan berkendara, kenyamanan berkendara, dan garansi. Dari analisa faktor diperoleh nama-nama untuk dimensi yang digunakan pada MDS, yaitu dimensi 1=performa perusahaan pemegang merek, dimensi 2=performa mobil yang ditawarkan, dan dimensi 3= penawaran promosi.

Kata kunci: pemetaan, analisis *positioning*, *multidimensional scalling*, *city car*

ABSTRACT

City car is one type of preferred car by consumers because of its small dimension, its agility, and its fuel efficiency. Similarly in Makassar, as the fifth largest city in Indonesia and the trading center in Eastern Indonesia, *city car* has high market demand. This study was conducted to map *city car*'s positioning in Makassar by using *Multidimensional Scalling* (MDS) and factor analysis. Although some previous studies have used MDS to analyze the *city car*'s positioning, most of them was done in big cities in Java Island and there is still little study that analyze the positioning of *city car* in Makassar. This study used secondary data and primary data. Secondary data was obtained through related institutions and internet, while primary data was collected through interviews with car dealer owners in Makassar and the distribution of questionnaires to 100 *city car* consumers in Makassar. Based on the analysis of the importance level there were three variables with the highest average value from *city car* consumers, namely driving safety, driving comfort, and warranty. The factor analysis was used to identify the names for dimensions used on MDS, i.e. dimension 1 = performance of the company holder of the brand, dimension 2 = the performance of the car offered, and dimension 3 = promotional offer.

Keywords: mapping, positioning analysis, *multidimensional scalling*, *city car*

Esti Dwi Rinawiyanti

Arbi Hadiyat

Hardi Yanto

PENDAHULUAN

Mobil merupakan kendaraan yang menjadi sarana transportasi utama untuk sebagian besar orang di Indonesia di samping sepeda motor. Selain memberikan perlindungan dari cuaca baik panas terik matahari maupun dinginnya hujan mobil juga memberi kenyamanan bagi penggunaanya karena posisi berkendara yang lebih santai. Tingginya pertumbuhan ekonomi berdampak pada penjualan mobil di Indonesia yang terus tumbuh. (Rakyat Sulsel, 2013). Peningkatan penjualan kendaraan roda empat juga terjadi di Makassar. Sebagai satu dari lima kota terbesar di Indonesia, Makassar mempunyai lokasi yang strategis karena tepat di tengah Indonesia dan merupakan *hub* atau pusat perdagangan di Indonesia, selain Jakarta. Makassar merupakan pusat ekonomi terbesar di kawasan Indonesia Bagian Timur dengan populasi mencapai 1,8 juta orang. Pertumbuhan ekonomi Makassar pun merupakan yang tertinggi di Indonesia, sebesar 9,23% di tahun 2014 (Kompas, 2015). Data Gabungan Industri Kendaraan Bermotor Indonesia (Gaikindo) menunjukkan bahwa penjualan kendaraan roda empat di Makassar tahun 2013 tumbuh sebesar 13% atau sekitar 2.768 unit. Tahun 2014 pertumbuhan kendaraan di Makassar 11%, lebih besar dari kota-kota lain di Indonesia (Dapur Pacu, 2014).

City car adalah satu dari sekian model mobil yang memiliki jumlah peminat tinggi setelah *low MPV* dan mobil murah ramah lingkungan (*low cost green car/LCGC*) (Otoasia, 2015). Hal tersebut dikarenakan beberapa faktor, antara lain efisiensi dan kenyamanan interior dan *handling*, dimensi kecil yang memungkinkan mobil ini bermanuver lincah dan lebih mudah dikendarai terutama ketika mencari parkir. Faktor yang membuat *city car* lebih nyaman dikendarai daripada membawa mobil berdimensi besar (Liputan 6, 2014). Disamping itu *city car* dinilai lebih ekonomis dan efisien dalam penggunaan bahan bakar, sehingga diprediksikan masih akan tumbuh sekitar 5-10% di tahun 2015 dari penjualan nasional tahun 2014 sebesar 4.000 per bulan (Otomotif Bisnis, 2015). Berdasarkan data di internet, informasi dari penelitian sebelumnya, dan dari survey awal terdapat 10 merek *city car* yang paling diminati oleh konsumen khususnya di Makassar. Merek tersebut diantaranya Toyota Yaris, Honda Jazz, Mazda 2, Ford Fiesta, Daihatsu Sirion, Nissan March, Suzuki Swift, Mitsubishi Mirage, KIA RIO, dan Hyundai Grand Avega. Banyaknya merek *city car* yang beredar di pasar mobil menyebabkan persaingan *city car* di Makassar cukup ketat. Masing-masing merek mobil dengan kelebihan dan keunggulan yang ditawarkan memiliki peluang untuk bersaing dan bahkan menguasai pasar *city car* di Makassar. Berdasarkan pertimbangan tersebut, maka pemetaan posisi *city car* di Makassar dirasa perlu. Penelitian ini dilakukan untuk mengetahui pemetaan *positioning city car* di Makassar dengan menggunakan MDS (*Multidimensional Scaling*). Nama dimensi yang digunakan dalam MDS didapatkan dari

analisa faktor. Hasil dari penelitian ini dapat menjadi acuan bagi produsen *city car* untuk merancang strategi bauran pemasaran yang tepat dan sesuai sasaran.

Penelitian untuk mengetahui *positioning* suatu produk/merek yang dilakukan dengan menggunakan MDS sudah banyak dilakukan. Penelitian Hardianto (2006) mengenai posisi produk *city car* di Yogyakarta dilakukan pada tiga merek *city car*, yaitu Honda Jazz, Toyota Yaris, Suzuki Swift, dan Chevrolet Aveo. Penggunaan MDS juga digunakan untuk analisa peta persepsi konsumen pada kelima merek *city car* di Semarang: Honda, Toyota, Mazda, Suzuki, dan Nissan (Ni Luh, 2011). Selain itu, Tiara dkk (2014) menggunakan MDS untuk membandingkan *positioning* Honda Jazz di antara sepuluh merek *city car* di Surabaya (Toyota Yaris, Suzuki Swift, Suzuki Splash, Ford Fiesta, Kia Picanto, Hyundai i10, Nissan March, Chevrolet Aveo dan Chevrolet Spark). Putus Agus (2011) melakukan penelitian di kota-kota besar di Pulau Jawa, namun masih sedikit penelitian yang diadakan di luar Pulau Jawa. Penelitian ini memberikan kontribusi dan mengisi kekosongan yang ada dengan memberikan informasi pemetaan *city car* di Makassar.

KAJIAN PUSTAKA

Positioning merupakan hal yang harus ditentukan terlebih dahulu sebelum merancang bauran pemasaran, bahkan *positioning* menjadi dasar bagi strategi selanjutnya. *Positioning* merupakan strategi komunikasi yang berusaha menempatkan suatu produk atau merek pada bagian pasar tertentu sehingga dapat diterima oleh konsumennya secara lebih baik daripada merek produk lain (Kotler dan Armstrong, 2012). Produk juga dapat dipisahkan atau dibedakan dari merek yang lain dengan cara menentukan *positioning*.

Salah satu metode yang bisa digunakan untuk menentukan *positioning* suatu produk atau merek ialah *Multidimensional Scaling* (MDS) atau dikenal juga sebagai pemetaan persepsi, yang merupakan suatu prosedur untuk menentukan citra dari suatu obyek (perusahaan, produk, ide, atau obyek lain yang terkait dengan persepsi umum). Tujuan dari MDS adalah untuk mengubah penilaian konsumen dari kesamaan secara keseluruhan atau preferensi (preferensi terhadap suatu toko atau merek) dalam jarak yang digambarkan dalam ruang multidimensi (Hair, Black, Babin & Andersen, 2010). Terdapat tiga langkah dasar yang dilakukan dengan MDS, yaitu: (1) Mengumpulkan ukuran kesamaan atau preferensi dari seluruh obyek yang akan diteliti, (2) Menggunakan teknik MDS untuk memperkirakan posisi dari setiap obyek dalam ruang multidimensi, dan (3) Mengidentifikasi dan menginterpretasikan sumbu dari ruang dimensi dalam hal atribut persepsi dan atau tujuan. Ada dua metode dasar yang dapat digunakan dalam melakukan MDS, yaitu: (1) Pendekatan atribut dengan mengumpulkan persepsi masyarakat mengenai atribut-atribut

Esti Dwi Rinawiyanti

Arbi Hadiyat

Hardi Yanto

tertentu yang dimiliki oleh obyek-obyek tertentu yang merupakan obyek penelitian ini; dan (2) Pendekatan kemiripan/ketidakmiripan berdasarkan tingkat kemiripan/ketidakmiripan obyek-obyek yang menjadi obyek penelitian. *Similarity*(kemiripan) yaitu jika semakin kecil nilai jaraknya, menunjukkan bahwa objeknya lebih mirip, sedangkan *dissimilarity* (ketidakmiripan) yaitu bila semakin besar nilai jaraknya, menunjukkan bahwa objeknya semakin tak mirip (Ginanjar, 2008).

Pemberian nama pada dimensi-dimensi tersebut dapat dilakukan dengan beberapa pendekatan. Pendekatan-pendekatan tersebut menurut Raza Rabbani & Nabi (2013) adalah sebagai berikut: (1) Pendekatan pertama adalah dengan meminta setiap responden untuk memberikan penilaian terhadap dimensi-dimensi tersebut. Peneliti kemudian menghubungkan dan menilai dimensi-dimensi yang disebutkan responden yang sesuai dengan hasil MDS, (2) Pendekatan kedua adalah dengan meminta pihak perusahaan memberikan nama dimensi-dimensi tersebut berdasarkan pengalaman dan pengamatan pada hasil MDS tersebut, (3) Pendekatan ketiga adalah dengan menghubungkan dimensi-dimensi tersebut dengan karakteristik spesial dari obyek penelitian tersebut.

METODE PENELITIAN

Penelitian ini menggunakan dua jenis data, yaitu data primer dan sekunder. Sumber data sekunder pada penelitian ini didapatkan dari Dinas Perhubungan Kota Makassar dan internet, sedangkan data primer diperoleh dari wawancara langsung dengan *dealer city car* dan survey. Penelitian didahului dengan survey awal, baik wawancara maupun penyebaran kuisioner kepada 20 orang responden yang merupakan konsumen pengguna *city car* di Makassar. Selanjutnya penyusunan kuisioner untuk menilai persepsi konsumen terhadap tingkat kemiripan mobil-mobil jenis *city car*, sehingga didapatkan sepuluh (10) merek *city car* yang paling diminati konsumen. Pada bagian ini responden memberikan nilai pada tingkat kemiripan mobil tersebut dengan menggunakan skala 1-6 dimana 1 adalah sangat tidak mirip dan 6 adalah sangat mirip, setelah itu responden menyebutkan hal-hal yang menjadi pertimbangannya dalam memberikan penilaian tersebut. Selain itu, hasil survey awal mengidentifikasi beberapa variabel/atribut yang dipentingkan konsumen dalam memilih *city car*, seperti desain, harga, efisiensi bahan bakar, kapasitas, dan kenyamanan. Selanjutnya variabel tersebut dikembangkan ke dalam delapan dimensi bauran pemasaran untuk analisa tingkat kepentingan. Digunakan delapan (8) dimensi bauran pemasaran yang merupakan strategi pemasaran jasa dengan pertimbangan bahwa *dealer mobil* adalah pihak yang berhadapan langsung dengan konsumen. Dengan demikian, selain empat P

dasar (*product, price, place, promotion*), mereka juga harus mengimplementasikan P yang lain (*people, process, physical evidence, dan productivity and quality*) untuk memberikan jasa yang memuaskan bagi konsumen, yang melengkapi produk mobil yang ditawarkan.

Populasi pada penelitian ini adalah konsumen yang memiliki dan menggunakan kendaraan roda empat (mobil) di Makassar. Teknik *sampling* dilakukan dengan *non probability* yaitu dengan cara *purposive sampling*, dimana sampel dipilih berdasarkan pada pertimbangan bahwa unit atau unsur penarikan sampel tersebut akan dapat membantu menjawab pertanyaan penelitian yang sedang dikerjakan. Penentuan sampel menggunakan rumus Slovin sebagai berikut: $n = \frac{N}{1 + N e^2}$, dimana: n = jumlah minimal sampel yang dibutuhkan, N = jumlah populasi, dan e = *error bound* yang ditoleransi sebesar 10% dengan pertimbangan pada keterbatasan dana dan waktu yang dimiliki (Cochran, 1977). Dengan demikian sampel minimal yang dibutuhkan yaitu:

$$n = \frac{N}{1 + N e^2} \rightarrow n = \frac{102804}{1 + 102804 (0,1)^2} = 99,903 \cong 100 \quad (1)$$

Jumlah populasi (angka 102.804) adalah jumlah kendaraan mobil penumpang di Makassar pada tahun 2010. Data tersebut diperoleh dari Dinas Perhubungan Kota Makassar. Data tersebut tidak memberikan informasi secara jelas mengenai berapa banyak jumlah *city car* di Makassar, Dinas Perhubungan hanya mencatat mobil jenis *city car* sebagai mobil penumpang sehingga pada perhitungan ini peneliti hanya dapat menggunakan data tersebut karena keterbatasan informasi. Dari perhitungan diketahui jumlah sampel yang dibutuhkan ialah 100 responden. Pengolahan data menggunakan bantuan program SPSS version 18.

ANALISA DATA

Hasil pengolahan data yang dilakukan terhadap data dari survey dijelaskan sebagai berikut.

Analisa Deskriptif

Analisa deskriptif dilakukan untuk mendapatkan gambaran profil dari responden dengan data sebagai berikut. Pengolahan data dari 100 responden ditampilkan di tabel 1. Dari tabel 1 dapat diketahui bahwa konsumen pengguna *city car* di Makassar mayoritas adalah laki-laki, berumur 21-39 tahun, sebagian besar pengusaha/wiraswasta dengan pendapatan per bulan lebih dari 6 juta rupiah. Merek *city car* yang dimiliki terbanyak adalah Toyota dan Honda dan lama memiliki mobil lebih dari 1 tahun.

Analisa Tingkat Kepentingan

Berikut merupakan hasil dari pengumpulan data tingkat kepentingan konsumen pengguna *city car* di Makassar. Responden diminta untuk memberikan penilaian pada variabel-variabel yang dibuat berdasarkan dari bauran pemasaran 8P dengan memilih dari nilai 1-6 dimana 1 adalah sangat tidak penting dan 6 adalah sangat penting. Variabel yang digunakan pada kuisisioner merupakan hasil dari survey awal dan wawancara dengan pemilik *dealer* mobil di Makassar. Dengan mengetahui tingkat kepentingan tersebut, dapat diketahui pula variabel apa saja yang dipentingkan oleh konsumen pengguna *city car* sehingga dapat membantu dalam perancangan strategi pemasaran untuk mobil *city car* di Makassar.

Tabel 1.
Profil Konsumen Pengguna *City Car* di Makassar

Pertanyaan	Jawaban (mayoritas)
Jenis kelamin	laki-laki (64%)
Usia saat ini	21-29 tahun (39%), 30-39 tahun (39%)
Pekerjaan saat ini	pengusaha/wiraswasta (53%), pegawai swasta/negeri (23%)
Pendapatan per bulan	6.000.001 - 9.000.000 (38%), lebih dari 9.000.000 (36%)
Merek <i>city car</i> yang dimiliki	Toyota (28%), Honda (25%)
Lama memiliki mobil	2 tahun (38%), 1 tahun (24%)

Hasil pengumpulan data pada bagian tingkat kepentingan tersebut dicari rata-ratanya dan kemudian dikelompokkan untuk mempermudah dilakukannya analisa sebagai berikut:

- 1,00 – 2,67 : tingkat kepentingan rendah
- 2,68 – 4,33 : tingkat kepentingan sedang
- 4,34 – 6,00 : tingkat kepentingan tinggi

Hasil pengolahan data terhadap tingkat kepentingan konsumen pengguna *city car* dapat dilihat pada tabel 2.

Pada tabel 2 dapat dilihat bahwa tiga variabel yang memiliki nilai rata-rata tertinggi adalah keamanan berkendara (5,77), kenyamanan berkendara (5,76), dan garansi (5,69). Hal ini menunjukkan bahwa ketiga variabel tersebut merupakan variabel yang paling dipentingkan oleh konsumen pengguna *city car* di Makassar.

Tabel 2.
Analisis Tingkat Kepentingan Konsumen Pengguna City Car di Makassar

Dimensi	Variabel	Rata-rata Variabel	Tingkat Kepentingan	Rata-rata Dimensi
<i>Product elements</i>	Model dan desain	5,34	Tinggi	5,23
	Mesin	5,41	Tinggi	
	Pilihan warna	4,65	Tinggi	
	Fasilitas Interior	5,51	Tinggi	
<i>Price and other cost of service</i>	Harga yang bersaing	5,52	Tinggi	5,61
	Bonus atau diskon	5,60	Tinggi	
	Garansi	5,69	Tinggi	
	Servis	5,61	Tinggi	
<i>Place and time</i>	Ketersediaan produk di dealer resmi	5,07	Tinggi	5,15
	Ketersediaan suku cadang di bengkel resmi	5,22	Tinggi	
	Pilihan cara pembayaran	4,75	Tinggi	
<i>Process</i>	Kemudahan memesan produk	4,96	Tinggi	4,91
	Kemudahan membeli produk	5,01	Tinggi	
	Penggunaan bahan bakar irit	5,64	Tinggi	
<i>Productivity and quality</i>	Kapasitas penumpang banyak	4,86	Tinggi	5,52
	Perawatan	5,56	Tinggi	
	Kenyamanan berkendara	5,76	Tinggi	
	Keamanan berkendara	5,77	Tinggi	
<i>People</i>	Sales yang ramah dan informatif	4,53	Tinggi	4,62
	Kecepatan pelayanan	4,62	Tinggi	
	Ketepatan pelayanan	4,72	Tinggi	
<i>Promotion and education</i>	<i>Brand Image</i>	5,21	Tinggi	5,18
	Promosi	5,14	Tinggi	
<i>Physical evidence</i>	Showroom	5,04	Tinggi	5,21
	Bengkel	5,37	Tinggi	

Esti Dwi Rinawiyanti

Arbi Hadiyat

Hardi Yanto

Dimensi yang paling dipentingkan oleh konsumen pengguna *city car* adalah dimensi *price and other cost of service* (nilai rata-rata dimensi 5,61) yang meliputi harga yang bersaing, bonus atau diskon, garansi, dan servis. Selain itu, dimensi *productivity and quality* juga mendapatkan nilai rata-rata dimensi tertinggi (5,52) yang terdiri dari penggunaan bahan bakar irit, kapasitas penumpang banyak, perawatan, kenyamanan berkendara, dan keamanan berkendara. Dimensi dengan tingkat kepentingan terendah adalah dimensi *people* (nilai rata-rata dimensi 4,62) yang mencakup *sales* yang ramah dan informatif, kecepatan pelayanan, dan ketepatan pelayanan. Secara keseluruhan konsumen pengguna *city car* di Makassar dapat dikatakan memiliki tingkat kepentingan yang tinggi pada semua variabel yang ada dan dapat langsung terlihat dari tabel di atas dimana semua variabel-variabel yang ada memperoleh nilai tinggi.

Analisa Pemetaan

Untuk melakukan analisa pemetaan menggunakan MDS pertama-tama harus dibuat suatu matriks tingkat kemiripan mobil. Matriks ini dibuat berdasarkan hasil pengumpulan data dimana responden diminta memberikan nilai 1-6 untuk 1 adalah sangat tidak mirip dan 6 adalah sangat mirip. Kemudian nilai-nilai tersebut dijumlahkan untuk melihat manakah yang memiliki nilai tertinggi yang kemudian diberi peringkat/*rank* sesuai dengan nilai-nilai tersebut.

Terdapat 10 merek terpilih yang merupakan hasil dari survei awal (dipilih 10 merek teratas yang paling diketahui oleh responden). Mobil-mobil yang dipilih adalah mobil-mobil *city car* yang sudah banyak digunakan dan dikenal oleh masyarakat di Makassar dan memiliki kelas, segmen, dan target pasar yang sama. Kelas yang sama adalah karena mobil tersebut sama-sama tergolong *city car*, segmen dan target pasarnya pun adalah sama yaitu mahasiswa, pelajar, eksekutif muda, dan keluarga. Mobil-mobil tersebut adalah Toyota Yaris, Honda Jazz, Mazda 2, Ford Fiesta, Daihatsu Sirion, Nissan March, Suzuki Swift, Mitsubishi Mirage, KIA RIO, dan Hyundai Grand Avega. Merek-merek tersebut juga digunakan di penelitian-penelitian sebelumnya. Hasil pengumpulan data dapat dilihat pada tabel 3.

Contoh cara perhitungan nilai total adalah sebagai berikut:

$$\text{KIA RIO} - \text{Hyundai Grand Avega} = (6 \cdot 28) + (5 \cdot 20) + (4 \cdot 22) + (3 \cdot 14) + (2 \cdot 16) + (1 \cdot 0) = 168 + 100 + 88 + 42 + 32 + 0 = 430.$$

Tabel 3.
Hasil Data MDS Konsumen Pengguna *City Card* Makassar

No	Mobil		nilai 6	nilai 5	nilai 4	nilai 3	nilai 2	nilai 1	Total	Rank
1	Toyota Yaris	Honda Jazz	40	25	16	6	9	4	9	2
2	Toyota Yaris	Mazda 2	38	29	22	4	4	3	84	1
3	Toyota Yaris	Ford Fiesta	26	16	23	18	3	4	12	6
4	Toyota Yaris	Daihatsu Sirion	0	1	40	30	9	10	03	30
5	Toyota Yaris	Nissan March	2	10	54	23	7	4	65	14
6	Toyota Yaris	Suzuki Swift	0	29	51	11	5	4	96	8
7	Toyota Yaris	Mitsubishi	0	16	27	36	8	3	35	21
		Mirage								
8	Toyota Yaris	KIA Rio	6	1	26	42	21	4	17	25
9	Toyota Yaris	Hyundai Grand	1	9	26	31	24	9	05	29
		Avega								
10	Honda Jazz	Mazda 2	20	37	19	14	8	2	41	3
11	Honda Jazz	Ford Fiesta	31	19	23	9	14	4	32	4
12	Honda Jazz	Daihatsu Sirion	0	5	20	42	21	2	85	33
13	Honda Jazz	Nissan March	0	3	27	45	18	7	01	32
14	Honda Jazz	Suzuki Swift	0	8	44	29	17	2	39	20
15	Honda Jazz	Mitsubishi	1	6	27	29	33	4	301	31
		Mirage								
16	Honda Jazz	KIA Rio	8	3	28	39	20	2	334	22
17	Honda Jazz	Hyundai Grand	7	13	19	33	24	4	334	23
		Avega								
18	Mazda 2	Ford Fiesta	13	19	35	17	15	1	395	9
19	Mazda 2	Daihatsu Sirion	0	7	23	45	25	0	312	28
20	Mazda 2	Nissan March	0	19	39	28	9	5	358	16
21	Mazda 2	Suzuki Swift	0	15	60	19	5	1	383	11
22	Mazda 2	Mitsubishi	0	1	32	6	9	2	1	15
		Mirage								
23	Mazda 2	KIA Rio	2	4	27	39	27	1	312	27
24	Mazda 2	Hyundai Grand	1	12	24	36	25	2	322	24
		Avega								

Esti Dwi Rinawiyanti

Arbi Hadiyat

Hardi Yanto

25	Ford Fiesta	Daihatsu Sirion	0	3	15	33	37		260	6
26	Ford Fiesta	Nissan March	0	6	13	43	33	5	2	4
27	Ford Fiesta	Suzuki Swift	0	2	14	45	31	8	271	35
28	Ford Fiesta	Mitsubishi	0	6	10	30	42	12	256	38
		Mirage								
29	Ford Fiesta	KIA Rio	3	21	50	15	11	0	390	10
30	Ford Fiesta	Hyundai Grand	5	37	34	12	12	0	411	7
		Avega								
31	Daihatsu Sirion	Nissan March	1	13	25	31	22	8	316	6
32	Daihatsu Sirion	Suzuki Swift	0	16	33	32	13	6	340	8
33	Daihatsu Sirion	Mitsubish Mirage	0	15	32	38	8	7	340	19
34	Daihatsu Sirion	KIA Rio	2	6	9	13	60	10	247	45
35	Daihatsu Sirion	Hyundai Grand	0	6	11	15	57	11	244	43
		Avega								
36	Nissan March	Suzuki Swift	1	20	48	15	10	6	369	13
37	Nissan March	Mitsubishi	2	23	42	24	3	6	379	2
		Mirage								
38	Nissan March	KIA Rio	2	0	16	24	50	8	256	37
39	Nissan March	Hyundai Grand	0	4	8	26	60	2	252	41
		Avega								
40	Suzuki Swift	Mitsubishi	0	11	51	20	18	0	355	17
		Mirage								
41	Suzuki Swift	KIA Rio	2	4	7	27	49	11	250	42
42	Suzuki Swift	Hyundai Grand	0	3	6	37	49	5	253	39
		Avega								
43	Mitsubish	KIA Rio	0	3	8	27	56	6	246	44
		Mirage								
44	Mitsubish	Hyundai Grand	0	5	13	20	53	9	252	40
		Mirage								
		Avega								
45	KIA Rio	Hyundai Grand	28	20	22	14	16	0	430	5
		Avega								

Pemberian *rank* didasarkan pada total nilai. Mobil-mobil yang memiliki nilai total terbesar berarti bahwa mobil tersebut adalah yang paling mirip. Bila, ada mobil-mobil yang memiliki nilai yang sama maka akan dilihat mobil-mobil mana yang memiliki jumlah nilai 6 (sangat mirip) yang paling banyak, mobil-mobil yang memiliki jumlah nilai 6 (sangat mirip) yang paling banyak yang mendapatkan peringkat yang lebih tinggi. Apabila masih terjadi

persamaan pada jumlah nilai 6 yang dimiliki maka akan dilihat jumlah nilai 5, dan bila masih terjadi persamaan juga akan dilihat jumlah nilai 4 dan seterusnya.

Data yang telah terkumpul berikutnya digunakan untuk membuat matriks tingkat kemiripan mobil-mobil menurut konsumen pengguna *city car* yang dapat dilihat pada tabel 4. Pada matriks tersebut, mobil-mobil tersebut diurutkan sesuai tingkat kemiripannya. Konsumen pengguna *city car* menganggap Toyota Yaris dan Mazda 2 sebagai mobil yang paling mirip berdasarkan survei yang telah dilakukan sehingga memperoleh peringkat atau *rank* 1. Semakin tinggi peringkat atau *rank* mobil-mobil tersebut menunjukkan bahwa mobil-mobil tersebut semakin tidak mirip.

Setelah terbentuk matriks seperti tabel 4, selanjutnya dilakukan pengujian *stress* untuk mengetahui jumlah dimensi yang dapat digunakan dalam *multidimensional scaling* ini. Pengujian *stress* dimulai dengan dimensi awal $n-1$ dimana n adalah jumlah mobil yang ada, dalam kasus ini $n=10$ karena terdapat 10 mobil. Hasil pengujian *stress* seperti di gambar 1 menunjukkan bahwa dimensi tersebut dapat direduksi menjadi lima dimensi karena nilai *stress* saat menggunakan lima dimensi adalah yang terkecil. Dimensi ini kemudian diuji lagi untuk mengetahui apakah masih dapat direduksi lagi menjadi lebih sedikit.

Tabel 4.
Matriks Tingkat Kemiripan City Car di Makassar

	Toyota	Honda	Mazda	Ford	Daihatsu	Nissan	Suzuki	Mitsubishi	Kia	Hyundai
Toyota	-	-	-	-	-	-	-	-	-	-
Honda	2	-	-	-	-	-	-	-	-	-
Mazda	1	3	-	-	-	-	-	-	-	-
Ford	6	4	9	-	-	-	-	-	-	-
Daihatsu	30	33	28	36	-	-	-	-	-	-
Nissan	14	32	16	34	26	-	-	-	-	-
Suzuki	8	20	11	35	18	13	-	-	-	-
Mitsubishi	21	31	15	38	19	12	17	-	-	-
Kia	25	22	27	10	45	37	42	44	-	-
Hyundai	29	23	24	7	43	41	39	40	5	-

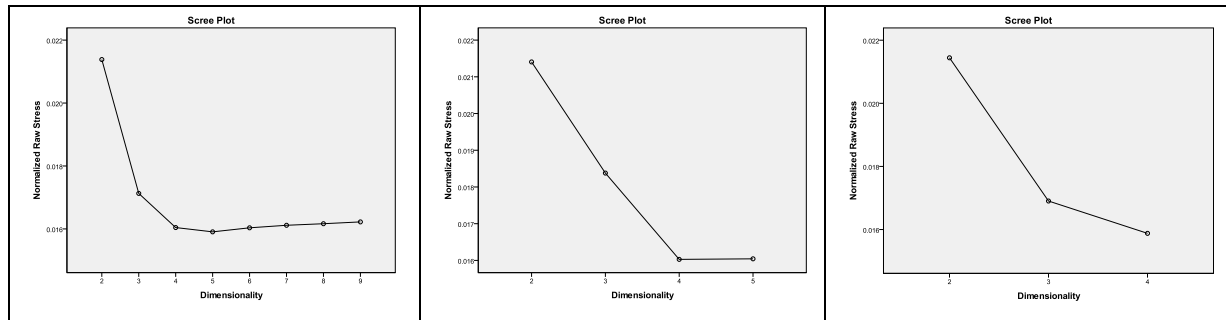
Oleh karena itu, pengujian *stress* sekali lagi dilakukan untuk mengetahui apakah dimensi tersebut masih dapat direduksi atau harus menggunakan lima dimensi. Ternyata setelah dilakukan pengujian *stress* sekali lagi diketahui bahwa dimensi tersebut masih dapat direduksi sehingga sisa empat dimensi. Pengujian *stress* kembali dilakukan pada empat dimensi tersebut untuk mengetahui apakah dimensi yang ada masih dapat direduksi. Hasil akhir dari pengujian *stress* menunjukkan bahwa dimensi yang dapat digunakan adalah tiga

Esti Dwi Rinawiyanti

Arbi Hadiyat

Hardi Yanto

dimensi, tetapi nilai *stress* dua dimensi lebih tinggi daripada nilai *stress* tiga dimensi. Oleh karena itu, analisa selanjutnya menggunakan dua dimensi. Hasil pengujian dimensi dapat dilihat di gambar 1.



Gambar 1.

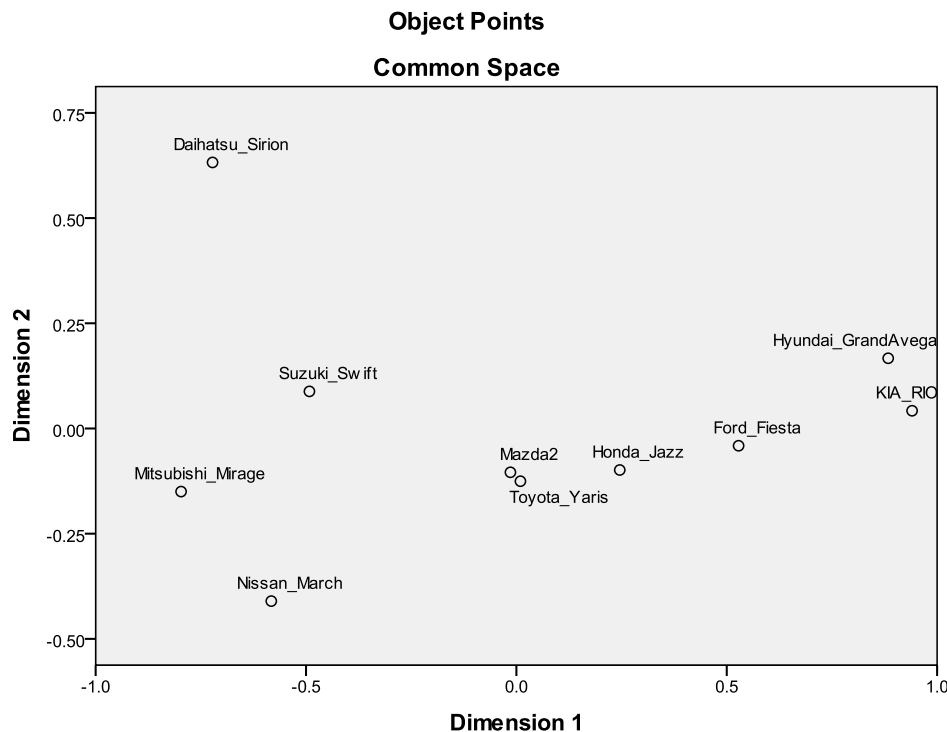
Hasil Pengujian Dimensi *City Car* di Makassar

Setelah menentukan dimensi tersebut, maka analisis *positioning* menggunakan MDS dapat dilakukan. Hasil dari analisis tersebut dapat dilihat pada gambar 2. Hasil dari analisis *positioning* dengan menggunakan MDS untuk konsumen pengguna *city car* menunjukkan bahwa *positioning* Mazda 2 berdekatan dengan Toyota Yaris dan Honda Jazz. Dapat dikatakan bahwa menurut konsumen pengguna *city car* pesaing terdekat Mazda 2 adalah Toyota Yaris dan Honda Jazz. Konsumen pengguna *city car* juga melihat *positioning* Daihatsu Sirion sangat berbeda dengan mobil-mobil lainnya. Pada hasil analisis ini, Daihatsu Sirion kembali berada jauh dan terpisah sendiri dengan mobil-mobil lainnya. Sedangkan untuk KIA RIO dan Hyundai Grand Avega juga sama-sama dianggap memiliki *positioning* yang sama di mata konsumen pengguna *city car*.

Analisa Faktor

Pendekatan yang digunakan untuk menentukan nama dimensi pada penelitian ini adalah dengan menghubungkan dimensi-dimensi tersebut dengan karakteristik spesial dari obyek penelitian dimana dalam hal ini karakteristik tersebut merupakan variabel-variabel tingkat kepentingan yang diperoleh melalui survey dengan hasil seperti di tabel 2. Analisis faktor dilakukan pada variabel tingkat kepentingan konsumen pengguna *city car*. Penentuan masuknya suatu variabel ke dimensi tertentu berdasarkan dari hasil analisis faktor. Pada analisis faktor yang dilakukan, variabel-variabel tersebut dikelompokkan ke dalam tiga kelompok yang nantinya menjadi dimensi dalam *multidimensional scaling*. Variabel-variabel tersebut kemudian dinilai kecocokannya untuk masuk pada dimensi yang mana. Variabel-variabel tersebut masuk pada suatu kelompok dimensi bila variabel tersebut memiliki nilai

mutlak tertinggi di antara ketiga kelompok tersebut. Memang pada analisa positioning menggunakan dua dimensi berdasarkan hasil uji stress. Tetapi, untuk analisa faktor digunakan tiga dimensi karena terdapat 25 variabel dan supaya hasilnya lebih mengelompok berdasarkan kesesuaian. Hasil dari analisis faktor konsumen pengguna *city car* dapat dilihat pada tabel 5 berikut ini.



Gambar 2. Analisis Positioning City Car di Makassar

Selanjutnya dari hasil tersebut dikelompokkan sesuai dimensinya seperti pada tabel 6. Berdasarkan analisis faktor yang dilakukan untuk variabel-variabel tingkat kepentingan konsumen pengguna *city car*, diperoleh hasil pembagian dimensi sebagai berikut:

1. Variabel-variabel di dimensi 1 adalah pilihan warna, ketersediaan produk di *dealer* resmi, pilihan cara pembayaran, kemudahan memesan produk, kemudahan membeli produk, kapasitas penumpang banyak, keamanan berkendara, *brand image*, promosi, dan *showroom*.
2. Variabel-variabel di dimensi 2 adalah model dan desain, mesin, fasilitas interior, perawatan, kenyamanan berkendara, bengkel, harga yang bersaing, bonus atau diskon, garansi, dan servis.
3. Variabel-variabel di dimensi 3 adalah ketersediaan suku cadang di bengkel resmi, bahan bakar irit, *sales* yang ramah dan informatif, kecepatan pelayanan, dan ketepatan pelayanan.

Tabel 5.

Analisis Faktor untuk Penentuan Dimensi *City Card* Makassar

Variabel-variabel	Component		
	1	2	3
Model dan desain	,142	,539	,090
Mesin	,255	,438	,300
Pilihan warna	,501	,145	,051
Fasilitas interior	,356	,669	-,042
Ketersediaan produk di dealer resmi	,667	,131	,392
Ketersediaan suku cadang di bengkel resmi	,097	,129	,664
Pilihan cara pembayaran	,535	,018	,360
Kemudahan memesan produk	,793	-,039	,348
Kemudahan membeli produk	,545	,060	,481
Penggunaan bahan bakar irit	-,017	,329	,446
Kapasitas penumpang banyak	,515	,081	,352
Perawatan	,331	,430	,061
Kenyamanan berkendara	,529	,611	-,146
Keamanan berkendara	,555	,450	-,124
Sales yang ramah dan informative	,430	-,002	,713
Kecepatan pelayanan	,062	,050	,925
Ketepatan pelayanan	,054	,000	,947
Brand Image	,665	,186	-,099
Promosi	,756	,377	-,010
Showroom	,726	,336	,146
Bengkel	,395	,465	,324
Harga yang bersaing	,182	,751	,011
Bonus atau diskon	,259	,709	,067
Garansi	-,027	,851	,145
Servis	-,117	,830	,138

Keterangan: Warna kuning menunjukkan variabel tersebut masuk ke dimensi mana

Berikutnya diberikan nama sesuai dengan hasil pengelompokan tersebut. Wawancara dilakukan dengan pemilik *dealer* mobil di Makassar untuk mendapatkan nama yang sesuai. Hasilnya adalah diperoleh nama-nama untuk dimensi tersebut berdasarkan hasil analisis faktor yang telah dilakukan sebagai berikut:

- Dimensi 1: performa perusahaan pemegang merek

- Dimensi 2: performa mobil yang ditawarkan
- Dimensi 3: penawaran promosi

Berdasarkan jumlah variabel di tiap dimensi dan digunakannya dua dimensi pada analisa *positioning* MDS, maka dimensi yang sesuai ialah performa perusahaan pemegang merek dan performa mobil yang ditawarkan.

Tabel 6.
 Pengelompokan Variabel Konsumen Pengguna *City Car* di Makassar

Dimensi	Variabel
Dimensi 1 (10 variabel)	Pilihan warna Ketersediaan produk di dealer resmi Pilihan cara pembayaran Kemudahan memesan produk Kemudahan membeli produk Kapasitas penumpang banyak Keamanan berkendara <i>Brand image</i> Promosi <i>Showroom</i>
Dimensi 2 (10 variabel)	Model dan desain Mesin Fasilitas interior Perawatan Kenyamanan berkendara Bengkel Harga yang bersaing Bonus atau diskon Garansi Servis
Dimensi 3 (5 variabel)	Ketersediaan suku cadang di bengkel resmi Penggunaan bahan bakar irit Sales yang ramah dan informative Kecepatan pelayanan Ketepatan pelayanan

PEMBAHASAN

Berdasarkan hasil analisa faktor diperoleh dua nama untuk dimensi *positioning* MDS, yaitu performa perusahaan pemegang merek dan performa mobil yang ditawarkan. Dengan demikian dari dua dimensi tersebut empat city car yang posisinya berdekatan ialah Honda Jazz, Toyota Yaris, dan Mazda 2. Temuan ini mendukung hasil penelitian Tiara dkk (2014), walaupun sedikit berbeda, yang menyatakan bahwa posisi Honda Jazz berdekatan dengan Toyota Yaris, Swift, dan Picanto. Data sekunder juga menunjang hal tersebut bahwa selama tiga tahun berturut-turut dari 2008-2010 pasar *city car* di Indonesia dikuasai oleh Honda Jazz, Toyota Yaris dan Swift (Putu Agus, 2011). Selain itu, ketiga merek *city car* tersebut juga mendapatkan *Top Brand Index* Kategori Otomotif Mobil City Car-Mini MPV dari tahun 2008 sampai 2010. Selama masa tersebut Mazda 2 tidak termasuk karena Mazda 2 baru masuk ke Indonesia di akhir tahun 2009 (Okezone, 2013). Walaupun demikian, berdasarkan data dari Gaikindo, selama Januari-November tahun 2010 Mazda 2 berada di peringkat keempat merek *city car* yang mendominasi pasar *city car* di Indonesia (Oto Detik, 2010). Pada penelitian ini posisi Suzuki Swift agak berjauhan dari Honda Jazz, Toyota Yaris, dan Mazda 2. Penelitian Ni Luh (2011) juga menyatakan bahwa posisi Toyota Yaris berdekatan dengan Honda Jazz, walaupun Toyota Yaris mendapatkan preferensi tertinggi dari konsumen di kota Semarang. Hasil dari penelitian Hardianto (2006) juga menunjukkan hal yang sama. Dengan demikian dapat dikatakan bahwa posisi Honda Jazz sangat berdekatan dengan Toyota Yaris. Hal ini harus dipertimbangkan baik-baik oleh produsen dan *dealer* mobil Honda dan Toyota dalam merancang strategi pemasaran untuk kedua merek tersebut.

Yang cukup menarik dari hasil penelitian ini adalah posisi Ford Fiesta yang lebih jauh sedikit dari posisi Honda Jazz. Dari hasil penelitian Tiara dkk (2014) Ford Fiesta unggul di dimensi kedua dengan atribut-atribut yang membentuk dimensi antara lain: mesin yang halus, akselerasi sangat responsif, kualitas bahan pelat bodi yang baik, fitur mobil berteknologi tinggi, dan ketersediaan suku cadang yang mudah didapat. Menurut data dari internet, sejak masuk ke Indonesia di tahun 2010 sampai Juli 2013, penjualan Ford Fiesta berhasil menguasai 10 persen pangsa pasar *city car* di Indonesia (Marketing Communication, 2013).

KESIMPULAN

Berdasarkan hasil pengumpulan data, pengolahan data, dan analisa data, maka dapat diambil kesimpulan sebagai berikut. Dari analisa deskriptif diperoleh gambaran bahwa mayoritas konsumen pengguna *city car* di kota Makassar adalah laki-laki, berusia 21-39

tahun, sudah bekerja, dan pendapatan per bulan lebih dari Rp 6 juta. Tiga variabel kepentingan yang memiliki nilai rata-rata tertinggi untuk konsumen pengguna *city car* adalah keamanan berkendara, kenyamanan berkendara, dan garansi. Hasil dari analisis *positioning* dengan menggunakan MDS menunjukkan bahwa keempat *city car* yang posisinya berdekatan Mazda 2, Toyota Yaris, Honda Jazz, dan Ford Fiesta. Dengan demikian pesaing terdekat Honda Jazz ialah Toyota Yaris, disusul Mazda 2 dan kemudian Ford Fiesta. Posisi Daihatsu Sirion berada jauh dan terpisah sendiri dengan mobil-mobil lainnya, sedangkan untuk KIA RIO dan Hyundai Grand Avega juga sama-sama dianggap memiliki *positioning* yang sama menurut persepsi konsumen pengguna *city car*. Pemberian nama dengan menggunakan analisa faktor menghasilkan tiga dimensi, yaitu performa perusahaan pemegang merek, performa mobil yang ditawarkan, dan penawaran promosi.

DAFTAR PUSTAKA

- Cochran, W. 1977. *Sampling Techniques* (3rd ed.). New York: John Wiley and Sons, Inc.
- Dapur Pacu. 2014. Makassar Bakal Macet Seperti Jakarta. [http://dapurpacu.com/221716/makassar-bakal-macet-seperti-jakarta/26 Nov 2014](http://dapurpacu.com/221716/makassar-bakal-macet-seperti-jakarta/26-Nov-2014) (diakses 30 Juli 2015).
- GINANJAR, I. 2008. Aplikasi Multidimensional Scaling (MDS) untuk Peningkatan Pelayanan Proses Belajar Mengajar (PBM). Staf Pengajar Jurusan Statistika FMIPA UNPAD, Bandung.
- Hair, Jr., J. E., Black, W. C., Babin, B. J., & Anderson, E. 2010. *Multivariate Data Analysis*. 7th Edition, Upper Saddle River, New Jersey: Prentice-Hall.
- Hardianto, F. 2006. Analisis Positioning Produk Mobil mini MPV (Studi: Honda Jazz, Toyota Yaris, Suzuki Swift, Chevrolet Aveo) Berdasarkan Persepsi Konsumen di Yogyakarta. *Skripsi*. Universitas Muhammadiyah Yogyakarta.
- Kompas. 2015. Pertumbuhan Ekonomi Makassar Tinggi Tapi Infrastruktur Mandek. <http://properti.kompas.com/read/2015/06/10/220000121/Pertumbuhan.Ekonomi.Makassar.Tinggi.tapi.Infrastruktur.Mandek> 10 Juni 2015 (diakses 30 Juli 2015).
- Kotler, P. & Armstrong, G. 2012. *Principles of Marketing*, Fourteenth Edition, New Jersey: Pearson Education, Inc.
- Liputan 6. 2014. Mana Yang Jadi Pilihan Orang Indonesia: MPV atau City Car. <http://otomotif.liputan6.com/read/2071795/mana-yang-jadi-pilihan-orang-indonesia-mobil-mpv-atau-city-car> (diakses 30 Juli 2015).
- Marketing Communication (MIX). 2013. Terjual 17.500 Unit, Ford Fiesta Kuasai 10% Pangsa Pasar. <http://mix.co.id/headline/terjual-17-500-unit-ford-fieta-kuasai-10-pangsa-pasar-hatchback> (diakses 05 Juli 2017).

Esti Dwi Rinawiyanti

Arbi Hadiyat

Hardi Yanto

Ni Luh Desy Ayucista Damayanti, Yudi Pramudiana. 2011. Analisis Positioning Bauran Pemasaran Merek Mobil Jenis Hatchback Car Berdasarkan Persepsi Konsumen di Kota Semarang. *Tugas Akhir*. Universitas Telkom.

Okezone. 2013. Muka Baru Mazda2, <http://news.okezone.com/read/2013/11/08/52/893926/muka-baru-mazda2/large> (diakses 05 Juli 2017).

Otoasia. 2015. Ini Lima City Car Terlaris di Indonesia. <http://www.otosia.com/berita/ini-lima-city-car-terlaris-di-indonesia.html> (diakses 30 Juli 2015).

Oto Detik. 2010. Setelah City Car, Hatchback Finish di Urutan Kedua. <https://oto.detik.com/berita/1524814/setelah-city-car-hatchback-finish-di-urutan-kedua> (diakses 05 Juli 2017).

Otomotif Bisnis. 2015. Pertumbuhan Ekonomi Melambat Berharap pada City Car. <http://otomotif.bisnis.com/read/20150122/46/394127/pertumbuhan-ekonomi-melambat-berharap-pada-city-car> (diakses 30 Juli 2015).

Putu Agus Sumahajaya. 2011. Analisa Pengaruh Ekuitas Merek Terhadap Minat Beli Mobil Honda Jazz di Surabaya. *Skripsi*. Universitas Pembangunan Nasional 'Veteran' Jawa Timur.

Rakyat Sulsel. 2013. Prospek Penjualan Mobil Bakal Tumbuh Pesat. <http://rakyatsulsel.com/prospek-penjualan-mobil-bakal-tumbuh-pesat.html> (diakses 30 Juli 2015).

RazaRabbani, M. & Nabi, M.K. 2013. Application of Multidimensional Scaling Model towards Positioning of Commercial Banks: A Case Study of Public Sector v/s Private Sector Banks. *Research Journal of Social Science and Management* 3 (2): 54-61.

Tiara, A.E.R., Iriani, Sri S. 2014. Analisis positioning berdasarkan persepsi atribut produk. *Jurnal Ilmu Manajemen* 2 (1): 254-265.



JOURNAL OF THEORETICAL & APPLIED
MANAGEMENT

JURNAL MANAJEMEN TEORI DAN TERAPAN



Editorial Team



Prof. Dr. Badri Munir Sukoco


Editor in Chief

Universitas Airlangga, Indonesia



0000-0002-0416-1480

SnJrnB0AAAAJ

25823403000  256099



Rahmat Heru Setianto

Deputy Editor in Chief

Universitas Airlangga, Indonesia



0000-0001-6007-2733

tb9SH9wAAAAJ

55490516000  5987898



Raras Kirana Wandira

Managing Editor

Universitas Airlangga, Indonesia



0000-0003-4913-6155

Oi4s7AUAAAAJ

57214664996  6727147



Nidya Ayu Arina

Managing Editor

Universitas Airlangga, Indonesia



0000-0000-0000-000

000000000000

57214671132  6727144



Assoc. Prof. Dr. Zulnaidi Yaacob

Editorial Board Member

Universiti Sains Malaysia, Malaysia



0000-0002-1222-1949

P-Q-ioQAAAAJ

36142496900  000000



Assist. Prof. Dr. Mihai Tichindelean

Editorial Board Member

Universitatea Lucian Blaga din Sibiu, Romania



0000-0003-4888-4776

V3hdGEEAAAAJ

57207849143  000000



Prof. Dr. Christopher Gan

Editorial Board Member

Lincoln University, New Zealand



0000-0002-5618-1651

AGskh9EAAAAJ

14626363200 000000



Assoc. Prof. Dr. Aliyu Dahiru Muhammad

Editorial Board Member

Bayero University, Kano, Nigeria



0000-0000-0000-000

9RPadTMAAAAJ

57214671094 000000



Assist. Prof. Dr. Abdelghani Echchabi

Editorial Board Member

Higher Colleges of Technology Abu Dhabi, United Arab Emirates



0000-0001-7526-6418

XBpOyjgAAAAJ

55005973700 000000



Assist. Prof. Dr. Muhammad Rizky Prima Sakti

Editorial Board Member

University College of Bahrain, Bahrain



0000-0001-8717-1838

eI0xbZoAAAAJ

57192068514 000000



Assoc. Prof. Dr. Muhamad Abduh

Editorial Board Member

Universiti Brunei Darussalam, Brunei Darussalam



0000-0002-1918-6525

h-JTln4AAAAJ

6508136735 000000



Assoc. Prof. Dr. Abdul Rahim Ridzuan

Editorial Board Member

Universiti Teknologi Mara, Malaysia



0000-0002-1510-895X

ImIhRJoAAAAJ

57201919567 000000



Assist. Prof. Dr. Forbis Ahmed

Editorial Board Member

Management and Sciences University, Malaysia



0000-0000-0000-000

SWp-gJ8AAAAJ

50261007500 000000



Prof. Dr. Tanti Handriana

Editorial Board Member

Universitas Airlangga, Indonesia



0000-0003-1091-9187

NiFKf_EAAAAJ

24832940700 5984619



Prof. Dr. Razvan Sorin SERBU

Editorial Board Member

Lucian Blaga University of Sibiu, Romania



0000-0003-1099-1330

B75RvvgAAAAJ

56200873900 000000



Assist. Prof. Dr. Hendra Wijaya

Editorial Board Member

Widya Mandala Catholic University, Indonesia



0000-0000-0000-000

ximTCXMAAAAJ

57195045588 5981036



Assist. Prof. Dr. Sony Kusumasondjaja

Editorial Board Member

Universitas Airlangga, Indonesia



0000-0000-0000-000

QhdbVVgAAAAJ

55313666100 6130169



Assoc. Prof. Dr. Praptini Yulianti

Editorial Board Member

Universitas Airlangga, Indonesia



0000-0002-0721-5261

FuEoxbsAAAAJ

57210320181 6144272



Assoc. Prof. Dr. Masmira Kurniawati

Editorial Board Member

Universitas Airlangga, Indonesia



0000-0000-0000-000

016f-LUAAAAJ

57210315804 6054268



Erika Sefila Putri

Assistant Editor

Universitas Airlangga, Indonesia



0000-0002-2840-7342

3latIUMAAAAJ

00000000000 000000

Author Info

[Author Guidelines](#)

[Online Submissions](#)

[Article Template](#)

[Plagiarism Policy](#)



Vol. 11 No. 1 (2018)

Current Issue

Vol. 11 No. 1 (2018)

Published: 2018-07-26

Articles

Analisis positioning dengan Multi Dimensional Scalling (MDS) dan Analisis Faktor untuk Pemetaan City Car di Makassar

Esti Dwi Rinawiyanti , Arbi Hadiyat , Hardi Yanto

1-18

Abstract : 2587

PDF : 1612

PDF

DOI : 10.20473/jmtt.v11i1.7645

Pengaruh Hedonic Values dan Utilitarian Values pada Kepuasan Konsumen dan Behavioural Intentions pada Restoran Fast Food di Surabaya

Arief Sosiawan , I Kadek Oka Swartana

19-30

Abstract : 2448

PDF : 1582

PDF

DOI : 10.20473/jmtt.v11i1.8551

Expatriate Adjustment dan Job Performance di Perusahaan Multinasional

Nurullaily Kartika

31-38

Abstract : 1546

PDF : 4307

PDF

DOI : 10.20473/jmtt.v11i1.9599

Pengaruh Kompetensi dan Independensi pada Kinerja Auditor Internal Pemerintah dengan Etika Auditor sebagai Variabel Moderasi (Studi Pada Inspektorat Kabupaten Tegal)

Uly Maria Ulfah , Fitri Lukiaastuti

39-50


Abstract : 5955

PDF : 3337

PDF

DOI : 10.20473/jmtt.v11i1.7620

Analisis Pengaruh Brand Name, Service Quality, dan Promotion Terhadap Keputusan Pembelian Konsumen Pada Miniso Tunjungan Plaza Surabaya


 Lidwina RA Sinaga , Natasya Intan Pramanda

 51-70


 Abstract : 2688


 PDF : 5708

 PDF

 DOI : 10.20473/jmtt.v11i1.8530

Pengaruh Kapasitas Absorptif dan Situs Jejaring Sosial Terhadap Kinerja Inovasi Usaha Mikro Kecil dan Menengah (UMKM) di Indonesia


 Prita Ayu Kusumawardhany

 71-88

 Abstract : 1227

 PDF : 1634

 PDF

 DOI : 10.20473/jmtt.v11i1.10237

Author Info

Author Guidelines	Online Submissions
Article Template	Plagiarism Policy
Article Proccessing Charge	

Journal Policy

Focus and Scope	Publication Ethics
Open Access Statement	Peer Reviewer Process
Archiving	Copyright Notice
Repository Policy	License Terms

People

Editorial Team

Peer Reviewers

Contact Us

Citation Analysis



Secondary Documents: **38**

Total cited by : **63** documents

(updated: 2023-02-13)



JMTT : Google Scholar

	All	Since 2018
Citations	4397	3773
h-index	28	24
i10-index	76	70

Google Scholar

>
<

Indexed By





Statistic



Journal Affiliation



Address:

Department of Management, Faculty of Economics and Business, Universitas Airlangga
JL. Airlangga No. 4 Surabaya, INDONESIA 60286

Contact Info:

Email: jmtt@feb.unair.ac.id

Telp. +6231-5033642



Journal of Theoretical and Applied Management (JMTT) by Universitas Airlangga is licensed under a **Creative Commons Attribution 4.0 International License**.



JURNAL MANAJEMEN TEORI DAN TERAPAN

UNIVERSITAS AIRLANGGA

P-ISSN : 19793650 < > E-ISSN : 25482149 Subject Area : Science, Education



1.625

Impact Factor



4357

Google Citations



Sinta 2

Current Accreditation

[Google Scholar](#) [Garuda](#) [Website](#) [Editor URL](#)

History Accreditation

2020 2021 2022 2023 2024 2025 2026

[Garuda](#)

[Google Scholar](#)

[Information Technology Implementation in SMEs: A Comparison of Indonesia and Malaysia](#)

Universitas Airlangga [Journal of Theoretical and Applied Management \(Jurnal Manajemen Teori dan Terapan\) Vol. 15 No. 1 \(2022\) 25-37](#)

2022 DOI: [10.20473/jmtt.v15i1.30182](#) Accred : [Sinta 2](#)

[The Effectiveness of Training Methodology on Innovative Work Behavior and Government Employee Performance during the Covid-19 Pandemic: The Role of Soft Skill and Emotional Intelligence](#)

Universitas Airlangga [Journal of Theoretical and Applied Management \(Jurnal Manajemen Teori dan Terapan\) Vol. 15 No. 1 \(2022\) 146-160](#)

2022 DOI: [10.20473/jmtt.v15i1.31486](#) Accred : [Sinta 2](#)

[Antecedents and Consequences of Credibility and Parasocial Interaction on Food Shopping Intentions](#)

Universitas Airlangga [Journal of Theoretical and Applied Management \(Jurnal Manajemen Teori dan Terapan\) Vol. 15 No. 1 \(2022\) 38-49](#)

2022 DOI: [10.20473/jmtt.v15i1.32513](#) Accred : [Sinta 2](#)

[The Marketing Mix, Customers' Attitude, and Purchasing Intention in Social Commerce with Internet Access as a Moderating Variable](#)

Universitas Airlangga [Journal of Theoretical and Applied Management \(Jurnal Manajemen Teori dan Terapan\) Vol. 15 No. 1 \(2022\) 62-76](#)

2022 DOI: [10.20473/jmtt.v15i1.33220](#) Accred : [Sinta 2](#)

[Increasing Nursesâ Affective Professional Commitment through Person Job-Fit](#)

Universitas Airlangga  [Journal of Theoretical and Applied Management \(Jurnal Manajemen Teori dan Terapan\)](#) Vol. 15 No. 1 (2022) 121-131

 2022  DOI: [10.20473/jmtt.v15i1.33481](#)  Accred : [Sinta 2](#)

[The Effect of Market Orientation on Firm Performance in F&B Business Sector: The Role of Supply Chain Integration and Firm Innovativeness](#)

Universitas Airlangga  [Journal of Theoretical and Applied Management \(Jurnal Manajemen Teori dan Terapan\)](#) Vol. 15 No. 1 (2022) 132-145

 2022  DOI: [10.20473/jmtt.v15i1.33635](#)  Accred : [Sinta 2](#)

[Materialism, Financial Literacy, and Online Impulsive Buying: A Study on the Post Millennial Generation in a Pandemic Period](#)

Universitas Airlangga  [Journal of Theoretical and Applied Management \(Jurnal Manajemen Teori dan Terapan\)](#) Vol. 15 No. 1 (2022) 1-12

 2022  DOI: [10.20473/jmtt.v15i1.33774](#)  Accred : [Sinta 2](#)

[The Influence of Intellectual Ability on Lecturersâ Performance and Competencies](#)

Universitas Airlangga  [Journal of Theoretical and Applied Management \(Jurnal Manajemen Teori dan Terapan\)](#) Vol. 15 No. 1 (2022) 107-120

 2022  DOI: [10.20473/jmtt.v15i1.34437](#)  Accred : [Sinta 2](#)

[Development Strategies Analysis Using the SCOR Method Approach: A Case Study from Medical Device Company](#)

Universitas Airlangga  [Journal of Theoretical and Applied Management \(Jurnal Manajemen Teori dan Terapan\)](#) Vol. 15 No. 1 (2022) 91-106

 2022  DOI: [10.20473/jmtt.v15i1.34441](#)  Accred : [Sinta 2](#)

[How Do Financial Experts Choose Stocks?](#)

Universitas Airlangga  [Journal of Theoretical and Applied Management \(Jurnal Manajemen Teori dan Terapan\)](#) Vol. 15 No. 1 (2022) 50-61

 2022  DOI: [10.20473/jmtt.v15i1.34480](#)  Accred : [Sinta 2](#)

[View more ...](#)